

STOP Instructivo de Uso para Usuarios en general.

Ministerio de Transporte de la Nación. Secretaría de Gestión de Transporte.

Sistema STOP - Web App

Contacto: Guillermo Campra

Historial de Cambios.

Revisión	Fecha	Síntesis de la Modificación	Responsable
00A	12/06/2017	Creación del Documento	Graciela Macovaz

Objetivo del Documento:

- Describir el procedimiento utilizado para usuarios en general del sistema de turnos obligatorios para terminales portuarias STOP.-
- Se entiende por usuarios generales aquellos que no son terminales portuarias, tales como Corredores, dadores de carta de porte, remitentes comerciales, transportistas, canjeadores, etc. Es decir quienes estén involucrados como CUIT en el documento del CTG.

Índice

Consideraciones Previas	2
1- Búsqueda de Turnos	2
2- Menú de Navegación:	4
ADMINISTRACION DE TURNOS	7
BÚSQUEDA AVANZADA:	7
1- Filtro de ESTADO:	7
2- Filtro CTG	8
3- Filtro N° Turno Terminal :	8
4- Filtro por CARTA DE PORTE	9
5- Filtro por Fecha desde:	10
6- Filtro por Fecha Hasta:	11
7- Filtro por Terminal	11
Filtro por CUITs	11
Exportación de los registros a un EXCEL	13
DESVÍOS de CUPOS entre TERMINALES TEMPORALMENTE RELACIONADAS	15
Agregar Terminales para Administrar	16
Editar Terminales conectadas para desvíos	20
Eliminación de una Relación Temporal de Terminales	23
Búsqueda de Terminales conectadas para desvíos	24
Búsqueda por Terminal	24
Búsqueda por filtro de Fecha	26
Búsqueda por Estado Activo	28
3- Manuales	29

Consideraciones Previas

- Para que un usuario pueda acceder a la información de los turnos deberá tener antes creado su usuario y clave de acceso, para ello dirigirse a Mesa de Ayuda -CENT en la siguiente casilla de correo:

sistemadeturnos@cent.gov.ar y enviar un e-mail con los siguientes datos:

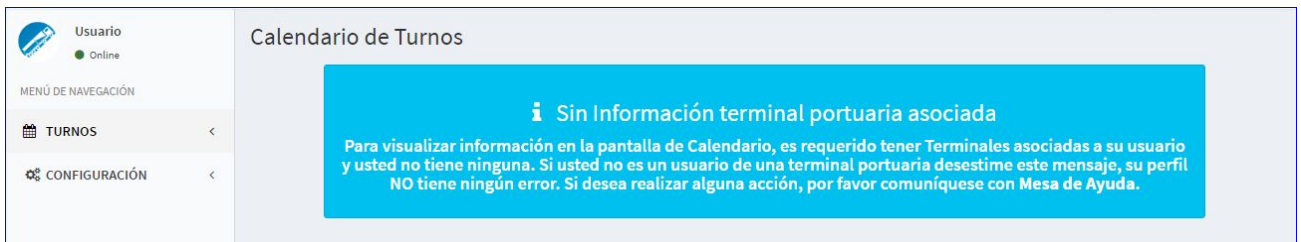
- Nombre y Apellido

Mesa de Ayuda
sistemadeturnos@cent.gov.ar

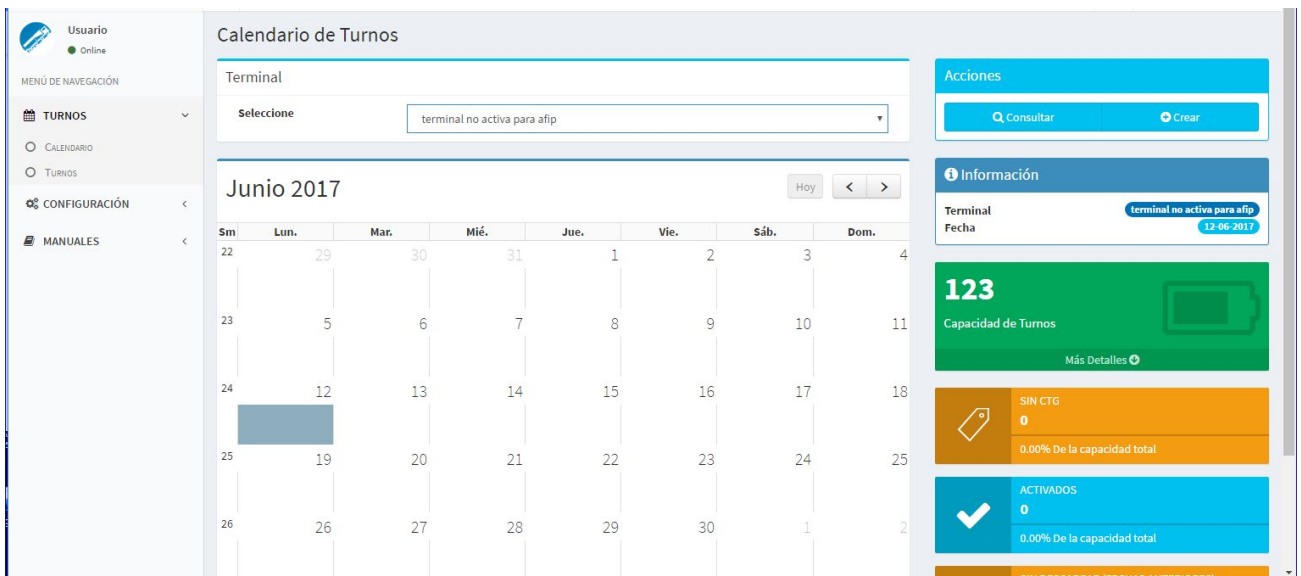
- e-mail
- CUIT y Razón Social a la que pertenece y a cuyos turnos deberá hacerle seguimiento.
- Ingresar en la siguiente URL y colocar su credenciales que deberá haber recibido .
<https://www.ssta.gob.ar/turnos/Login#/>
- Si ud desea tener un perfil de Admin con Grupo, para poder crear los usuarios de su propia empresa, envíe un mail con la solicitud a la casilla de sistemadeturnos@cent.gov.ar incluyendo el nombre y mail de la persona que ud desea tenga ese poder. Para conocer más sobre el rol de Admin con Grupos vea el documento “STOP Instructivo de Uso Administradores de grupo”

1- Búsqueda de Turnos

Al ingresar en el sistema con sus credenciales la primera pantalla que verá será la siguiente



Esto significa que ud no posee turnos para ver aun.



Desde aquí , hacer una búsqueda es simple ya que ud estará conectado solo a una terminal serán los datos que aparezcan en el resultado de la consulta de turnos.

Para ello con el mouse parece sobre una fecha y haga click en CONSULTA, los turnos que se han creado para esa terminal y que lo incluyan a ud se verán en la grilla de resultado.

Usuario
● Online

Administración de Turnos

Búsqueda Avanzada

Exportar a Excel Buscar

Estado	Fecha	CTG	N° Turno Ter.	C Porte	Origen	Destino	Destinatario	Intermediario	Mer. A Término	Rte. Comercial	Corr. Vendedor	Corr. Comprador	Repr. Entregador	Interm. Flete	Transp

Si no hay turnos creados para el día en que se “paró” con el mouse en el calendario se verá la imagen de arriba, así vacía. Esto indica que para esa terminal no hay turnos.

Para que ud pueda ver los turnos que se han creado y que lo incluyen deberá hacer click en el menú de la izquierda en TURNOS.

Allí podrá ver los turnos que incluyen SU CUIT, todos los turnos que se crearon con su cuit aparecerán en esta vista. Desde los botones de la barra de menú podrá ir filtrándolos según necesidad.

Usuario
● Online

Administración de Turnos

Búsqueda Avanzada

Exportar a Excel Buscar

	Estado	Fecha	CTG	N° Turno Ter.	C Porte	Origen	Destino	Destinatario	Intermediario	Mer. A Término	Rte. Comercial	
	ACTIVADO	12/04/2017	CC2017-04-12-01	20170412RAM-90083265	CP-CC2017-04-12-01	30 - 22222222 - 9 CONQUEST OF THE EARTH	30 - 70086991 - 8 MOTHMAN PROPHECIES THE MMXVI-IV-XXX	30 - 70086991 - 8 MOTHMAN PROPHECIES THE MMXVI-IV-XXX			30 - 50057421 - 2 LA SIRENITA EL COMIENZO DE ARIEL MMXVI-III-XI	3
	ACTIVADO	12/04/2017	CC2017-04-12-02	20170412RAM-90083984	CP-CC2017-04-12-02	30 - 22222222 - 9 CONQUEST OF THE EARTH	30 - 70086991 - 8 MOTHMAN PROPHECIES THE MMXVI-IV-XXX	30 - 70086991 - 8 MOTHMAN PROPHECIES THE MMXVI-IV-XXX			30 - 50057421 - 2 LA SIRENITA EL COMIENZO DE ARIEL MMXVI-III-XI	3
	ACTIVADO	12/04/2017	CC2017-04-12-03	20170412RAM-90084294	CP-CC2017-04-12-03	30 - 22222222 - 9 CONQUEST OF THE EARTH	30 - 70086991 - 8 MOTHMAN PROPHECIES THE MMXVI-IV-XXX	30 - 70086991 - 8 MOTHMAN PROPHECIES THE MMXVI-IV-XXX			30 - 50057148 - 5 ATRAS DE ALAN MARK MMXVI-IV-XXX	3
	ACTIVADO	10/04/2017	CC2017-04-10-01	20170410BMP-11424085	CP-CC2017-04-10-01	20 - 12000920 - 7 GERMAN DARIO CLAUDIO JESUS	30 - 70086991 - 8 MOTHMAN PROPHECIES THE MMXVI-IV-XXX	30 - 70086991 - 8 MOTHMAN PROPHECIES THE MMXVI-IV-XXX			30 - 50057148 - 5 ATRAS DE ALAN MARK MMXVI-IV-XXX	5
	ACTIVADO	10/04/2017	CC2017-04-10-01	20170410BMP-11424094	CP-CC2017-04-10-01	20 - 12000920 - 7 GERMAN DARIO	30 - 70086991 - 8 MOTHMAN	30 - 70086991 - 8 MOTHMAN			30 - 50057148 - 5 ATRAS DE ALAN	5

En la pantalla se ve como resultado de una consulta sobre todos los turnos de ese cuit que está relacionado al suyo. Es un HISTÓRICO de los turnos creados, deberá utilizar los filtros de la BÚSQUEDA AVANZADA para poder afinar la búsqueda.

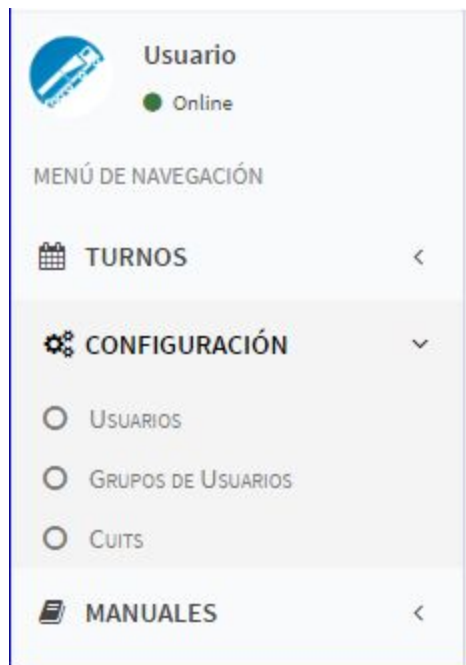
Desde la izquierda a derecha y de arriba a abajo se verán los siguientes detalles:

1- Su nombre a la derecha del logo del sistema y su estado (en línea idle etc.

2- Menú de Navegación:

A- TURNOS: haciendo click se abre la posibilidad de ver CALENDARIO o TURNOS.

B- CONFIGURACIÓN: haciendo click se abre el menú las opciones de configuración para su perfil.



- **Usuarios:** datos de sus credenciales , donde podrá ingresar para modificar sus claves de ingreso al sistema.

- **Grupos de usuarios:** Si ud es un Usuario que administra grupos de usuarios (otros usuarios de su empresa que necesiten credenciales para acceder al sistema STOP) podrá verlos y administrarlos desde aquí.
- **CUITS:** SU CUIT, este al ser utilizado por alguien más en la creación de un TURNO le permitirá ver ese turno y hacerle seguimiento.

C- Manuales:

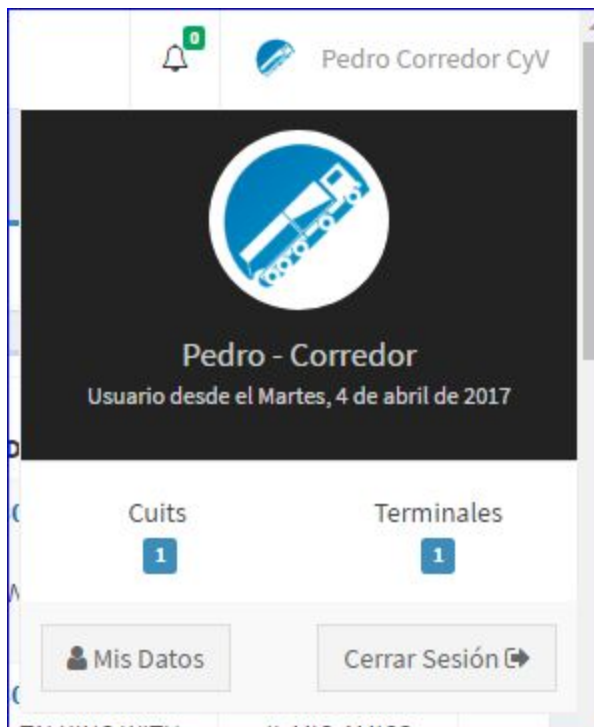
desde aqui podra descargar los manuales que lo instruirá respecto de cómo utilizar el sistema

D - Administración de TURNOS

En la pantalla arriba de la grilla verá los siguiente:



- **Nombre del usuario :** haciendo click aquí se desplegará el siguiente menú



- En **MIS DATOS** podrá ingresar y ver su nombre de usuario, cambiar la clave de ingreso al sistema o modificar las notificaciones que recibe (por default todos los usuarios tienen SI en las tres preguntas de la sección)

- **CERRAR SESIÓN:** lo desloguea del sistema

En la barra debajo de la parte superior se verán las siguientes opciones:

- **BÚSQUEDA AVANZADA** al hacer click en este se abre un menú con los posibles filtros.

- Botón de **Exportar a Excel**, muestra en formato de Excel los mismos registros que se ven en pantalla luego de un filtrado de la información.
- Botón de **BUSCAR**: Una vez que se han seleccionado los filtros se hace click en este botón y se realiza la búsqueda de los registros que contengan esos datos.

ADMINISTRACION DE TURNOS

BÚSQUEDA AVANZADA:

Administración de Turnos

Búsqueda Avanzada

Exportar a Excel

Buscar

Estado

Todos

CTG

CTG

N° Turno Terminal

N° Turno Terminal

C. Porte

Carta de Porte

Fecha Desde

Fecha Hasta

Terminal

Todas

Filtro de CUITs

Se puede llevar a cabo una búsqueda por un filtro, dos o más filtros para hacer la búsqueda mas específica.

1- Filtro de ESTADO:

Administración de Turnos

Búsqueda Avanzada

Estado

Todos

Todos

SIN CTG

ACTIVADO

DESCARGADO

ARRIBO

CTG

C. Porte

Terminal

Todas

Fecha Desde

Los posibles estados para la búsqueda son :

- TODOS**: muestra un listado de TODOS los turnos que han sido creados hasta ese momento con SU CUIT, y que lo incluya en el CTG.

- b) **SIN CTG**: Muestra solo los turnos que aún no han sido activados en AFIP y que aún no cuentan con un CTG que incluya su CUIT.
- c) **ACTIVADO**: estos turnos ya han sido activados y tienen un CTG y pueden o no tener una CARTA DE PORTE creada. (Este turno puede ser desactivado y se verá como en el caso SIN CTG)
- d) **DESCARGADO**: estos turnos ya han sido descargados y han sido marcados así por AFIP. Estos turnos no pueden volver a ser utilizados ni modificados.
- e) **ARRIBO**: estos turnos han llegado a la planta y están a punto de ser enviados para descarga.

Según el estado seleccionado la respuesta incluirá un número más grande o mas chico de registros.

2- Filtro CTG

Este filtro le permite , conociendo el número de CTG ver mas datos de su turno.

Administración de Turnos

Búsqueda Avanzada

Exportar a Excel

Buscar

Estado

Todos

CTG

39479659

N° Turno Terminal

N° Turno Terminal

C. Porte

Carta de Porte

Fecha Desde

Fecha Hasta

Terminal

Todas

Filtro de CUITs

	Estado	Fecha	CTG	N° Turno Ter.	C Porte	Origen	Destino	Destinatario	Intermediario	Mer. A Término	Rte. C
	ACTIVADO	18/05/2017	39479659	AFP0012	1200001237	20 - 08413932 - 8 ABRIL CARLOS	20 - 01542000 - 7 IRENE MICHAEL ALEXANDER	20 - 01542000 - 7 IRENE MICHAEL ALEXANDER			

3- Filtro N° Turno Terminal :

este filtro le permite buscar un turno específico por su denominación.

Administración de Turnos

Búsqueda Avanzada Exportar a Excel Buscar

Estado: Todos CTG: CTG N° Turno Terminal: Testbulk20170404-7-13

C. Porte: Carta de Porte Fecha Desde: Fecha Hasta:

Terminal: Todas

Filtro de CUITs

Estado	Fecha	CTG	N° Turno Ter.	C Porte	Origen	Destino	Destinatario	Intermediario	Mer. A Término
SIN CTG EN_PESAJE_BRUTO	05/04/2017		Testbulk20170404-7-13		30 - 50057421 - 2 LA SIRENITA EL COMIENZO DE ARIEL MMXVII-III-XI	20 - 12478844 - 8 JOHN ALEXANDER CONSTANTINO		30 - 50057360 - 7 CARIÑO MIO NRO 36202	

4- Filtro por CARTA DE PORTE

este filtro le permite encontrar un turno en específico según los datos de la CARTA DE PORTE que conoce.

Administración de Turnos

Búsqueda Avanzada Exportar a Excel Buscar

Estado: Todos CTG: CTG N° Turno Terminal: N° Turno Terminal

C. Porte: 1200001238 Fecha Desde: Fecha Hasta:

Terminal: Todas

Filtro de CUITs

Estado	Fecha	CTG	N° Turno Ter.	C Porte	Origen	Destino	Destinatario	Intermediario	Mer. A Término
DESCARGADO	18/05/2017	89325580	AFP0013	1200001238	20 - 08413932 - 8 ABRIL CARLOS	20 - 01542000 - 7 IRENE MICHAEL ALEXANDER	20 - 01542000 - 7 IRENE MICHAEL ALEXANDER		

5- Filtro por Fecha desde:

este filtro permite generar la búsqueda desde la fecha desde (para que llegue a la terminal).

Administración de Turnos

Búsqueda Avanzada Exportar a Excel Buscar

Estado: Todos CTG: CTG N° Turno Terminal: N° Turno Terminal

C. Porte: Carta de Porte Fecha Desde: 01/06/2017 Fecha Hasta:

Terminal: Todas

Filtro de CUITs

Estado	Fecha	CTG	N° Turno Ter.	C Porte	Origen	Destino	Destinatario	Intermediario	Mer. A Término	Rte. Comercial	Corr. Vendedor	Corr. Comprador	Ei
--------	-------	-----	---------------	---------	--------	---------	--------------	---------------	----------------	----------------	----------------	-----------------	----

en este caso con el filtro desde 01/06/17 no han habido registros para este cuit.

Administración de Turnos

Búsqueda Avanzada Exportar a Excel Buscar

Estado: Todos CTG: CTG N° Turno Terminal: N° Turno Terminal

C. Porte: Carta de Porte Fecha Desde: 30/05/2017 Fecha Hasta:

Terminal: Todas

Filtro de CUITs

Estado	Fecha	CTG	N° Turno Ter.	C Porte	Origen	Destino	Destinatario	Intermediario	Mer. A Término	Rte. Comercial	Corr. Vendedor	Corr. Comprador	Ei
SIN CTG	30/05/2017 Noche		Testbulk20170405-3-5		30 - 50057452 - 2 LE FAUX LADY FAINA MMXVI-III-XI	20 - 01542000 - 7 IRENE MICHAEL ALEXANDER	30 - 50057360 - 7 CARIÑO MIO NRO 36202						30
SIN CTG	30/05/2017 Noche		Testbulk20170405-3-14		30 - 50057452 - 2 LE FAUX LADY FAINA MMXVI-III-XI	20 - 01542000 - 7 IRENE MICHAEL ALEXANDER	30 - 50057360 - 7 CARIÑO MIO NRO 36202						30
SIN CTG	30/05/2017		Testbulk201704010-5		30 - 50057452 - 2 LE FAUX LADY FAINA MMXVI-III-XI	20 - 01542000 - 7 IRENE MICHAEL ALEXANDER	30 - 50057360 - 7 CARIÑO MIO NRO 36202						30
SIN CTG EN_PLANTA	30/05/2017 Abends		Testbulk201704013-6FH			20 - 01542000 - 7 IRENE MICHAEL ALEXANDER							30

en este caso con fecha Desde 30/05/17 se producen cuatro registros en la respuesta.

En caso que ud desee hacer la búsqueda desde el principio deberá dejar la búsqueda en blanco (pinte con el mouse y borre el dato en el campo)

6- Filtro por Fecha Hasta:

Este filtro permite hacer una búsqueda de ciertos turnos creados hasta esa fecha límite desde el principio de los tiempos si no le pone Fecha DESDE en la misma búsqueda.

Búsqueda Avanzada

Exportar a Excel Buscar

Estado: Todos CTG: CTG N° Turno Terminal: N° Turno Terminal

C. Porte: Carta de Porte Fecha Desde: 24/05/2017 Fecha Hasta: 27/05/2017 Terminal: Todas

Filtro de CUITs

Estado	Fecha	CTG	N° Turno Ter.	C. Porte	Origen	Destino	Destinatario	Intermediario	Mer. A Término	Rte. Comercial	Corr. Vendedor	Corr. Comprador
SIN CTG	26/05/2017		Testbulk20170526-3		30 - 50057421 - 2 LA SIRENITA EL COMIENZO DE ARIEL MMXVI-III-XI	23 - 11111111 - 1 GSSUPRRUOK KPSGR TPKTKR		20 - 12000920 - 7 GERMAN DARIO CLAUDIO JESUS	30 - 50057421 - 2 LA SIRENITA EL COMIENZO DE ARIEL MMXVI-III-XI		30 - 50057360 - 7 CARIÑO MIO HIRO 36202	30 - 50057506 - 5 IL MIO AMICO DAVID FERNANDO MMXVI-III-XI
SIN CTG	26/05/2017		Testbulk20170526-6			23 - 11111111 - 1 GSSUPRRUOK KPSGR TPKTKR					30 - 50057506 - 5 IL MIO AMICO DAVID FERNANDO MMXVI-III-XI	
SIN CTG	26/05/2017		Testbulk20170526-14		30 - 50057421 - 2 LA SIRENITA EL COMIENZO DE ARIEL MMXVI-III-XI	23 - 11111111 - 1 GSSUPRRUOK KPSGR TPKTKR		20 - 12000920 - 7 GERMAN DARIO CLAUDIO JESUS	30 - 50057421 - 2 LA SIRENITA EL COMIENZO DE ARIEL MMXVI-III-XI		30 - 50057360 - 7 CARIÑO MIO HIRO 36202	30 - 50057506 - 5 IL MIO AMICO DAVID FERNANDO MMXVI-III-XI
SIN CTG	26/05/2017		Testbulk20170526-17			23 - 11111111 - 1 GSSUPRRUOK KPSGR TPKTKR					30 - 50057506 - 5 IL MIO AMICO DAVID FERNANDO MMXVI-III-XI	
SIN CTG	26/05/2017		Testbulk20170526-141		30 - 50057421 - 2 LA SIRENITA EL COMIENZO DE ARIEL MMXVI-III-XI	23 - 11111111 - 1 GSSUPRRUOK KPSGR TPKTKR		20 - 12000920 - 7 GERMAN DARIO CLAUDIO JESUS	30 - 50057421 - 2 LA SIRENITA EL COMIENZO DE ARIEL MMXVI-III-XI		30 - 50057360 - 7 CARIÑO MIO HIRO 36202	30 - 50057506 - 5 IL MIO AMICO DAVID FERNANDO MMXVI-III-XI
SIN CTG	26/05/2017		Testbulk20170526-7-06			20 - 12478844 - 8 JOHN ALEXANDER CONSTANTINO					30 - 50057506 - 5 IL MIO AMICO DAVID FERNANDO	

en este caso se muestran todos los registros de turnos creados con fecha DESDE 24/05/17 y Fecha HASTA 27/05/17 inclusive. se ven todos los turnos que contienen su CUIT con fecha del 05/26/17.

Si ud desea dejar en blanco este campo la búsqueda incluirá todos los registros hasta el día ultimo que se han registrado turnos con su cuít.

7- Filtro por Terminal

Ésta búsqueda solo funciona con un filtro por default de TODAS. las búsquedas por terminal no son posibles para su perfil.

Filtro por CUITs

está sección le permite buscar un turno o serie de turnos por los CUITs que forman parte de los turnos donde su cuít aparezca. Para hacer la búsqueda tipee o copie la CUIT sin guiones, cuando el sistema la valide hagale click para seleccionarla o enter y luego BUSCAR.

Administración de Turnos

Búsqueda Avanzada

Estado

Todos

CTG

CTG

Nº Turno Terminal

Nº Turno Terminal

C. Porte

Carta de Porte

Fecha Desde

Fecha Hasta

Terminal

Todas

Filtro de CUITs

Origen

30 - 50057506 - 5 | IL MIO AMICO DAVID FERNANDO MMXVI-III-XI

Destino

Destinatario

Intermediario

Mer. A Término

Rte. Comercial

Corredor Vend.

Corredor Comp.

Representante Entregador

Intermediario Flete

Chofer

Transportista

la grilla de abajo debería traerle los turnos donde el cuit (en este caso ORIGEN) que ud conoce pero que no es el suyo ha sido utilizado en esa instancia. Recuerde que para que ud pueda ver un TURNO SU PROPIO CUIT deberá haber sido utilizado en la creación del mismo o en la creación del CTG relacionado a este turno.

Transportista												
Chofer												
	Estado	Fecha	CTG	Nº Turno Ter.	C Porte	Origen	Destino	Destinatario	Intermediario	Mer. A Término	Rte. Comercial	Corr. Vendedor
	SIN CTG	22/03/2017		VIC00000034		30 - 50057506 - 5 IL MIO AMICO DAVID FERNANDO MMXVI-III-XI	30 - 50095962 - 9 SING MIT RAYAN MMXVI-IV-XXX	30 - 50057308 - 9 TALKING WITH ANTHEA MMXVI-III- XI			30 - 50057469 - 7 EARTHQUAKE IN TANIA BELEN	30 - 50057483 - 2 LAS FLORES DE MARIO GABRIEL MMXVI-III-XI
	SIN CTG	22/03/2017		VIC00000035		30 - 50057506 - 5 IL MIO AMICO DAVID FERNANDO MMXVI-III-XI	30 - 50095962 - 9 SING MIT RAYAN MMXVI-IV-XXX	30 - 50057308 - 9 TALKING WITH ANTHEA MMXVI-III- XI			30 - 50057469 - 7 EARTHQUAKE IN TANIA BELEN	30 - 50057483 - 2 LAS FLORES DE MARIO GABRIEL MMXVI-III-XI
	SIN CTG	22/03/2017		VIC00000036		30 - 50057506 - 5 IL MIO AMICO DAVID FERNANDO MMXVI-III-XI	30 - 50095962 - 9 SING MIT RAYAN MMXVI-IV-XXX	30 - 50057308 - 9 TALKING WITH ANTHEA MMXVI-III- XI			30 - 50057469 - 7 EARTHQUAKE IN TANIA BELEN	30 - 50057483 - 2 LAS FLORES DE MARIO GABRIEL MMXVI-III-XI
	SIN CTG	04/04/2017		Testbulk20170403-1		30 - 50057506 - 5 IL MIO AMICO DAVID FERNANDO MMXVI-III-XI	20 - 11111111 - 2 KUUT SPIPRUKK					
	SIN CTG	10/04/2017		Testbulk20170403-2		30 - 50057506 - 5 IL MIO AMICO DAVID FERNANDO MMXVI-III-XI	20 - 12478844 - 8 JOHN ALEXANDER CONSTANTINO					
	SIN CTG	05/04/2017		Testbulk20170405-7-1		30 - 50057506 - 5 IL MIO AMICO DAVID FERNANDO MMXVI-III-XI	20 - 12478844 - 8 JOHN ALEXANDER CONSTANTINO			30 - 22222222 - 9 CONQUEST OF THE EARTH		
	SIN CTG	05/04/2017		Testbulk20170405-7-8		30 - 50057506 - 5 IL MIO AMICO DAVID FERNANDO	20 - 12478844 - 8 JOHN ALEXANDER CONSTANTINO	30 - 50057360 - 7 CARIÑO MIO NIRO 36202				30 - 50057506 - 5 IL MIO AMICO DAVID FERNANDO

Del mismo modo podrá hacer una búsqueda o seleccionar la vista según las CUITs conocidas.

Recuerde que si su propio CUIT no ha sido utilizado o no está relacionado a algún turno ud no podrá verlo.

Exportación de los registros a un EXCEL

desde el menú de Administración de Turnos, ud. podrá después de haber hecho una búsqueda según los filtros deseados exportar a un excel toda la información para su posterior documentación.

Para ello en la barra de menú arriba a la derecha al lado del botón de BUSCAR, se encuentra el botón de EXPORTAR A EXCEL. Para ellos deberá hacer una búsqueda y una vez que tenga los resultados seleccionar el botón de exportar a EXCEL.

Administración de Turnos

Exportar a Excel
Buscar

Estado
DESCARGADO

CTG
CTG

Nº Turno Terminal
Nº Turno Terminal

C. Porte
Carta de Porte

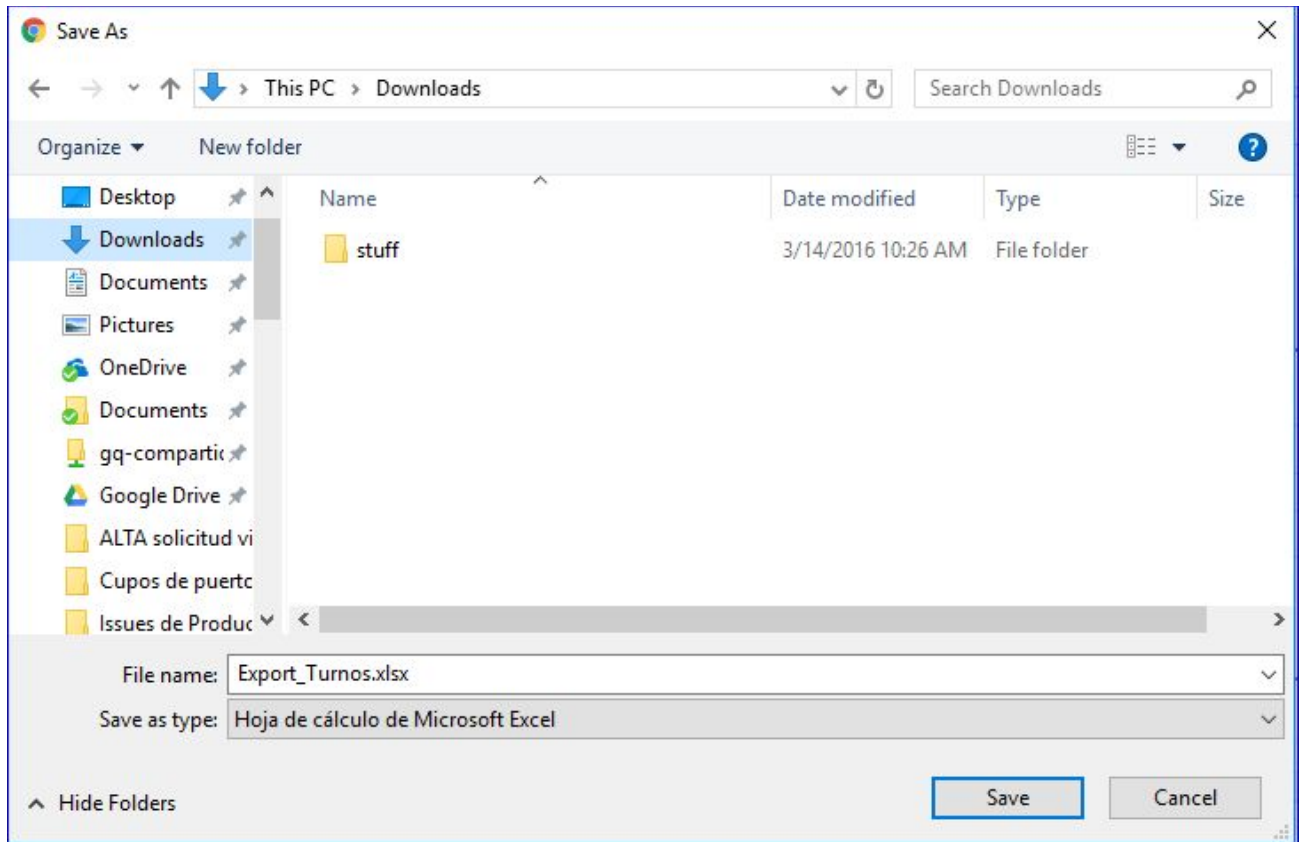
Fecha Desde
01/05/2017

Fecha Hasta
12/06/2017

Terminal
Todas

Filtro de CUITs

	Estado	Fecha	CTG	Nº Turno Ter.	C Porte	Origen	Destino	Destinatario	Intermediario	Mer. A Término	Rte. Comercial	Corr. Vendedor	Cc
	DESCARGADO	18/05/2017	89325580	AFP0013	1200001238	20 - 08413932 - 8 ABRIL CARLOS	20 - 01542000 - 7 IRENE MICHAEL ALEXANDER	20 - 01542000 - 7 IRENE MICHAEL ALEXANDER				30 - 50057506 - 5 IL MIO AMICO DAVID FERNANDO MMXVI-III-XI	
	DESCARGADO	15/05/2017	Grace051517-007	Grace051517-014		30 - 50898219 - 0 THE CONSTANZA STREET	20 - 01542000 - 7 IRENE MICHAEL ALEXANDER						
	DESCARGADO	22/05/2017	TNAct051522-0003	Ternoact051522-0003		30 - 50898219 - 0 THE CONSTANZA STREET	23 - 11111111 - 1 GSUPRRUOK KPSGR TPKTKR					30 - 50057452 - 2 LE FAUX LADY FAINA MMXVI-III-XI	



Seleccionar la carpeta donde desea guardar la información y seleccionar GUARDAR.

STOP														
Fecha de Impresión: 12/10/2017 Usuario que imprimió: Grace McTester														
Estado	Id Tercero Terminado	Id Tercero	Fecha	Grupos	CTG	CTG F. Desde	CTG F. Hasta	Carta Port	CP F. Desc	CP F. Hasta	Origen	Destino	Destinatario	Intermedia
SIN CTG	TER0277-12102017	115557	12/10/2017	7-Mul tipo coofitona							30 - 53495134 - 1 Cult validado JAM	30 - 53495134 - 1 Cult validado JAM	30 - 53495134 - 1 Cult validado JAM	30 - 50012088 - 2 THE MATIAS JOSE STREET 20141113
SIN CTG	2011012RAM-03000028	115561	12/10/2017	23-Soja		12/10/2017	12/10/2017				30 - 53495134 - 1 Cult validado JAM	30 - 53495134 - 1 Cult validado JAM	30 - 53495134 - 1 Cult validado JAM	30 - 50012088 - 2 THE MATIAS JOSE STREET 20141113
SIN CTG	2011012RAM-03000059	115562	12/10/2017	23-Soja		12/10/2017	12/10/2017				30 - 53495134 - 1 Cult validado JAM	30 - 53495134 - 1 Cult validado JAM	30 - 53495134 - 1 Cult validado JAM	30 - 50012088 - 2 THE MATIAS JOSE STREET 20141113
SIN CTG	2011012RAM-03000049	115563	12/10/2017	23-Soja		12/10/2017	12/10/2017				30 - 53495134 - 1 Cult validado JAM	30 - 53495134 - 1 Cult validado JAM	30 - 53495134 - 1 Cult validado JAM	30 - 50012088 - 2 THE MATIAS JOSE STREET 20141113
SIN CTG	2011012RAM-03000054	115564	12/10/2017	23-Soja		12/10/2017	12/10/2017				30 - 53495134 - 1 Cult validado JAM	30 - 53495134 - 1 Cult validado JAM	30 - 53495134 - 1 Cult validado JAM	30 - 50012088 - 2 THE MATIAS JOSE STREET 20141113

DESVÍOS de CUPOS entre TERMINALES TEMPORALMENTE RELACIONADAS



Desde el menú de navegación en la sección de CONFIGURACIÓN (a la izquierda de la pantalla) debajo de Terminales se encuentra el nuevo menú de DESVÍOS A TERMINALES.

Una vez que uno selecciona este Menú la siguiente pantalla se despliega:

NOTA:

Para las terminales del mismo CUIT no hace falta configurar esta "ventana". Los desvíos entre terminales del mismo CUIT son aceptados sin problemas.

Grace
● Online

MENÚ DE NAVEGACIÓN
 TURNOS
 CONFIGURACIÓN
 MANUALES

Administración de Desvío de Terminales

Búsqueda Avanzada

Buscar

Origen	Destino	Inicio	Fin	Permitidos	Desviados	
Nueva Terminal Mediana AGUA DE ORO CORDOBA	Nueva Terminal Chica ESTANCIA SAN JULIO TIERRA DEL FUEGO	05/09/2017 10:19	06/09/2017 18:19	9	6	
Nueva Terminal Chica ESTANCIA SAN JULIO TIERRA DEL FUEGO	Terminal para desvío menos 50km ESTANCIA MARIA BEHETY TIERRA DEL FUEGO	06/09/2017 10:20	06/09/2017 16:04	3	2	
Terminal para desvío menos 50km ESTANCIA MARIA BEHETY TIERRA DEL FUEGO	Nueva Terminal Mediana AGUA DE ORO CORDOBA	06/09/2017 14:10	06/09/2017 16:05	5	2	

Registros: 3

Argentina.gov.ar
Presidencia de la Nación

Mesa de Ayuda
 (+54) 011-15-26411836
sistemadeturnos@cent.gov.ar

Versión 0.1.0

Aquí se muestran tres terminales que están conectadas entre sí. Desde esta pantalla se podrá Agregar una Terminal para desviar, Editar la conexión entre la terminal (Cambio de cantidad de desvíos permitidos y fecha de finalización del periodo por el que se permite este desvío).

Agregar Terminales para Administrar

Este es el primer paso para registrar el convenio entre las terminales de la recepción de turnos que originalmente iban destinados a otra terminal. El usuario registra entonces cuáles terminales están habilitadas para desviar turnos a la “suya”.

Los turnos deben estar en estado ACTIVADO con CTG o ARRIBADO.

El usuario deberá seleccionar el botón de “Agregar”, en verde en la esquina superior derecha del menú de Administración de DESVÍO de TERMINALES. Al seleccionar esta opción la siguiente pantalla se muestra

Admin
● Online

MENÚ DE NAVEGACIÓN
 TURNOS
 CONFIGURACIÓN

Administración de Desvío de Terminales

Guardar
 Cancelar

+ Crear nuevo DESVÍO DE TERMINALES

Terminal Origen

Terminal Destino

Cantidad Permitidos

Cantidad Permitidos

Cantidad Desviados

Cantidad Desviados

Fecha y hora Inicio

07/09/2017

Fecha y hora Fin

07/09/2017

Descripción

Nota

Aquí el Administrador de Terminal podrá seleccionar cualquier TERMINAL de ORIGEN desde el menú de drop down , para encontrar las terminales escriba las primeras letras o el nombre completo de la Terminal deseada:



En el ejemplo las terminales listadas son todas aquellas cuyo nombre comience o contenga las letras TER en su nombre. De este modo ud podrá agregarla al seleccionar ese nombre para que el resto de los campos grises se auto-completen con los datos de Provincia y Localidad de la terminal.




del mismo modo seleccionara la TERMINAL DESTINO. Las terminales destino posibles que ud verá serán SOLO aquellas que estén conectadas a SU Perfil de usuario. Así por ejemplo en este caso este usuario en particular solo tiene acceso a dos terminales de las que están incluidas en el sistema.

Al seleccionar alguna de las dos se llenan los campos grises.

 Admin
 Online

Administración de Desvío de Terminales

 Guardar
  Cancelar

MENÚ DE NAVEGACIÓN
 TURNOS <
 CONFIGURACIÓN <

+ Crear nuevo DESVÍO DE TERMINALES

Terminal Origen

TERMINAL GRANDE
 

Terminal Destino

Nueva Terminal Chica
 

Cantidad Permitidos

Cantidad Permitidos
 

Fecha y hora Inicio

07/09/2017
 

15

↑

↓

:

00

↑

↓


Descripción

Nota
 

Cantidad Desviados

Cantidad Desviados
 

Fecha y hora Fin

07/09/2017
 

15

↑

↓

:

00

↑

↓

Luego se podrá escribir en el campo de Cantidad Permitidos la cantidad total de turnos que se recibirán de la Terminal Origen y que se hubiera acordado previamente.

Fecha y Hora de Inicio: por default este campo está seteado para mostrar la fecha y hora del momento en que se genera esa conexión entre terminales. Ud podrá cambiar la fecha y horas de inicio y/o la fecha y hora de finalización del acuerdo por el que recibirá los camiones de una terminal. Y podrá agregar alguna nota explicativa de porque se hace esa conexión en esa fecha. Luego deberá seleccionar el botón de GUARDAR.

Administración de Desvío de Terminales


 Guardar
  Cancelar

+ Crear nuevo DESVÍO DE TERMINALES

Terminal Origen

TERMINAL GRANDE
 

Terminal Destino

Nueva Terminal Chica
 

Cantidad Permitidos

5
 

Fecha y hora Inicio

07/09/2017
 

15

↑

↓

:

00

↑

↓

Descripción

Desvios de la Terminal Grande a la Chica a causa de fuego en planta A
 

Cantidad Desviados

Cantidad Desviados
 

Fecha y hora Fin

08/09/2017
 

21

↑

↓

:

00

↑

↓

La vista cambiará a la siguiente:

Mesa de Ayuda
sistemadetornos@cent.gov.ar

página 17



Admin
 ● Online

MENÚ DE NAVEGACIÓN
 TURNOS
 CONFIGURACIÓN

Administración de Desvío
 + Crear nuevo DESVÍO DE TER

¿Está seguro de Guardar?

Sí No

Guardar Cancelar

Terminal Origen
 Terminal Destino
 Cantidad Permitidos

Una vez que acepta la pregunta de seguridad:



Admin
 ● Online

MENÚ DE NAVEGACIÓN
 TURNOS
 CONFIGURACIÓN

Administración de Desvío de Terminales
 + Agregar

Búsqueda Avanzada
 Buscar

Origen	Destino	Inicio	Fin	Permitidos	Desviados
Nueva Terminal Mediana AGUA DE ORO CORDOBA	Nueva Terminal Chica ESTANCIA SAN JULIO TIERRA DEL FUEGO	05/09/2017 10:19	06/09/2017 18:19	9	6
Terminal para desvío menos 50km ESTANCIA MARIA BEHETY TIERRA DEL FUEGO	Nueva Terminal Mediana AGUA DE ORO CORDOBA	06/09/2017 14:10	06/09/2017 16:05	5	2
TERMINAL GRANDE PUERTO GRAL SAN MARTIN SANTA FE	Nueva Terminal Chica ESTANCIA SAN JULIO TIERRA DEL FUEGO	07/09/2017 15:00	08/09/2017 21:00	5	0

Registros : 3

Este paso es el necesario para poder hacer real el desviar entre las terminales que se acaban de conectar.

Los desvíos en si se los realiza en la página de AFIP o servicios que ellos proveen.

Editar Terminales conectadas para desvíos

Desde la pantalla de Administración de Desviar de Terminales a la derecha de cada Conexión entre terminales se ubica el icono de Edición y a su derecha el icono de Eliminación

Administración de Desvío de Terminales

Agregar

Búsqueda Avanzada

Buscar





Terminal Origen

Todos

Fecha

Activos

Sí

Origen	Destino	Inicio	Fin	Permitidos	Desviados	
Terminal para desvío menos 50km ESTANCIA MARIA BEHETY TIERRA DEL FUEGO	Nueva Terminal Mediana AGUA DE ORO CORDOBA	09/09/2017 21:10	12/09/2017 09:05	25	2	 
TERMINAL GRANDE PUERTO GRAL SAN MARTIN SANTA FE	Nueva Terminal Chica SAN JULIO TIERRA DEL FUEGO	07/09/2017 15:00	13/09/2017 21:00	8	0	 

Registros : 2

. Al seleccionar EDICION con el mouse se ingresa al menú ya lleno de esa conexión.

Administración de Desvío de Terminales

Guardar

Cancelar

Edición del desvío de las TERMINALES

Código API-Rest []

Terminal Origen

Terminal para desvío menos 50km

ESTANCIA MARIA BEHETY

TIERRA DEL FUEGO

Terminal Destino

Nueva Terminal Mediana

AGUA DE ORO

CORDOBA

Cantidad Permitidos

25

Cantidad Desviados

2

Fecha y hora Inicio

09/09/2017

Fecha y hora Fin

12/09/2017

21

:

10

09

:

05

Descripción

testing OK modificacion de fecha y hora

Estado

Activo

Una vez dentro del menú ya lleno se cambiarán los datos acerca de Cantidad de Turnos a desviar, fecha inicio , hora de inicio y fecha y hora de final, y se podrá agregar alguna nota. Esto solo es posible cuando el

periodo no ha comenzado aún. En caso que el periodo ya hubiere comenzado solo se podrá modificar la fecha de finalización y la cantidad de turnos permitidos.

Administración de Desvío de Terminales

Guardar

Cancelar

Edición del desvío de las TERMINALES

Código API-Rest []

Terminal Origen

TERMINAL GRANDE

Terminal Destino

Nueva Terminal Chica

Cantidad Permitidos

8

Cantidad Desviados

0

Fecha y hora Inicio

07/09/2017

Fecha y hora Fin

13/09/2017

15

:

00

21

:

00

Descripción

Desvios de la Terminal Grande a la Chica a causa de fuego en planta A

Estado

Activo

Se graba la información y se vuelve a la pantalla de Administración de Terminales.

En este caso hemos cambiado fecha de comienzo y finalización y cantidad de turnos a desviar:

Administración de Desvío de Terminales

Agregar

Búsqueda Avanzada

Buscar





Terminal Origen

Todos

Fecha

Activos

Sí

Origen	Destino	Inicio	Fin	Permitidos	Desviados	
Terminal para desvío menos 50km ESTANCIA MARIA BEHETY TIERRA DEL FUEGO	Nueva Terminal Mediana AGUA DE ORO CORDOBA	09/09/2017 21:10	12/09/2017 09:05	15	2	 
TERMINAL GRANDE PUERTO GRAL SAN MARTIN SANTA FE	Nueva Terminal Chica ESTANCIA SAN JULIO TIERRA DEL FUEGO	07/09/2017 15:00	14/09/2017 21:00	10	0	 

Registros : 2

en ambos casos se ha podido hacer el cambio ya que la fecha de hoy está comprendida dentro de las fechas de Origen y Finalización.

Eliminación de una Relación Temporal de Terminales

El usuario podrá eliminar una relación entre terminales siempre y cuando la fecha de inicio no haya comenzado,

The screenshot shows the 'Administración de Desvíos' interface. A red modal dialog titled 'Borrar' is displayed in the center, asking '¿Realmente desea Borrar este item?' with 'Sí' and 'No' buttons. The background interface includes a search bar, filters for 'Terminal Origen' and 'Activos', and a table of records.

Origen	Destino	Inicio	Fin	Permitidos	Desviados
Terminal para desvío menos 50km ESTANCIA MARIA BEHETY TIERRA DEL FUEGO	Nueva Terminal Mediana AGUA DE ORO CORDOBA	09/09/2017 21:10	12/09/2017 09:05	25	2
TERMINAL GRANDE PUERTO GRAL SAN MARTIN SANTA FE	Nueva Terminal Chica ESTANCIA SAN JULIO TIERRA DEL FUEGO	07/09/2017 15:00	13/09/2017 21:00	8	0

Registros : 2

La única opción después de seleccionar el icono de ELIMINAR en la pregunta de seguridad es NO. Si uno hace click en SI la siguiente respuesta aparecerá:

The screenshot shows a red modal dialog titled 'Error' with the message: 'Usted no tiene el permiso para Borrar una solicitud de desvío'. There is an 'Aceptar' button at the bottom right.

Cabe notar que si uno desea eliminar o editar una relación temporal entre terminales y está aparece en el listado de inactivos no se permite y los botones de EDICIÓN y ELIMINACIÓN aparecen desactivados.

Administración de Desvío de Terminales Agregar

Búsqueda Avanzada Buscar

Terminal Origen: Todos
Fecha:
Activos: No

Origen	Destino	Inicio	Fin	Permitidos	Desviados	
Nueva Terminal Mediana AGUA DE ORO CORDOBA	Nueva Terminal Chica ESTANCIA SAN JULIO TIERRA DEL FUEGO	05/09/2017 10:19	06/09/2017 18:19	9	6	
TERMINAL JAM ANGOSTURA CHUBUT	Nueva Terminal Mediana AGUA DE ORO CORDOBA	04/09/2017 16:51	06/09/2017 16:51	20	0	

Registros : 2

Búsqueda de Terminales conectadas para desvíos

Para realizar una búsqueda desde el Menú, en la barra de arriba se encuentra la barra de Búsqueda Avanzada:

Administración de Desvío de Terminales Agregar

Búsqueda Avanzada Buscar

Al hacer un click en esta barra se desplegará el menú de búsqueda con los siguientes filtros:

Administración de Desvío de Terminales Agregar

Búsqueda Avanzada Buscar

Terminal Origen: Todos
Fecha:
Activos: Sí

Búsqueda por Terminal

Para hacer una búsqueda de cualquier terminal posicionarse en el campo Terminal de origen y se desplegará un listado con TODAS las terminales en el sistema que pueden llegar a ser ORIGEN.

Administración de Desvío de Terminales

Búsqueda Avanzada Agregar Buscar

Terminal Origen: Todos Fecha Activos Sí

Terminal para: Todos

Terminal Grande: Todos

	Inicio	Fin	Permitidos	Desviados	
AGUA	09/09/2017 21:10	12/09/2017 09:05	15	2	Editar Eliminar
TANCIA	07/09/2017 15:00	14/09/2017 21:00	10	0	Editar Eliminar

Registros : 2

al hacer clic en cualquier terminal está si está dentro de alguna de la terminales origen de una relación temporal se mostrará, caso contrario no sale nada en la pantalla.

Administración de Desvío de Terminales

Búsqueda Avanzada Agregar Buscar

Terminal Origen: TERMINAL GRANDE Fecha Activos Sí

Origen	Destino	Inicio	Fin	Permitidos	Desviados	
TERMINAL GRANDE PUERTO GRAL SAN MARTIN SANTA FE	Nueva Terminal Chica ESTANCIA SAN JULIO TIERRA DEL FUEGO	07/09/2017 15:00	14/09/2017 21:00	10	0	Editar Eliminar

Registros : 1

Administración de Desvío de Terminales
Agregar

Búsqueda Avanzada
Buscar

Terminal
Origen
Terminal NO TURNEABLE
Fecha
Activos
Sí

Origen	Destino	Inicio	Fin	Permitidos	Desviados
Registros : 0					

Búsqueda por filtro de Fecha

Para hacer una búsqueda con este filtro hacer click en el icono de la derecha del campo Fecha y se desplegará un calendario:

Administración de Desvío de Terminales
Agregar

Búsqueda Avanzada
Buscar

Terminal
Origen
Todos
Fecha
Activos
Sí

Origen	Destino	Inicio	Fin	Permitidos	Desviados
Registros : 0					

September 2017

Mon	Tue	Wed	Thu	Fri	Sat	Sun
28	29	30	31	01	02	03
04	05	06	07	08	09	10
11	12	13	14	15	16	17
18	19	20	21	22	23	24
25	26	27	28	29	30	01
02	03	04	05	06	07	08





Today Clear Cerrar

Allí seleccionar la fecha deseada y el sistema mostrará todas las relaciones temporales entre terminales según el perfil y sus relaciones creadas, según sea está fecha la de inicio, finalización o caiga entre este periodo de ventana

Administración de Desvío de Terminales
Agregar

Búsqueda Avanzada
Buscar

Terminal Origen: Todos
Fecha: 09/09/2017
Activos: Sí



Origen	Destino	Inicio	Fin	Permitidos	Desviados	
Terminal para desvío menos 50km ESTANCIA MARIA BEHETY TIERRA DEL FUEGO	Nueva Terminal Mediana AGUA DE ORO CORDOBA	09/09/2017 21:10	12/09/2017 09:05	15	2	 
TERMINAL GRANDE PUERTO GRAL SAN MARTIN SANTA FE	Nueva Terminal Chica ESTANCIA SAN JULIO TIERRA DEL FUEGO	07/09/2017 15:00	14/09/2017 21:00	10	0	 

Registros : 2

Administración de Desvío de Terminales
Agregar

Búsqueda Avanzada
Buscar

Terminal Origen: Todos
Fecha: 13/09/2017
Activos: Sí

Origen	Destino	Inicio	Fin	Permitidos	Desviados	
TERMINAL GRANDE PUERTO GRAL SAN MARTIN SANTA FE	Nueva Terminal Chica ESTANCIA SAN JULIO TIERRA DEL FUEGO	07/09/2017 15:00	14/09/2017 21:00	10	0	 

Registros : 1

En caso que no hubiere ninguna relación temporal entre terminales el sistema mostrar resultado cero.

Administración de Desvío de Terminales Agregar

Búsqueda Avanzada Buscar

Terminal Origen: Todos
Fecha: 16/09/2017
Activos: Sí

Origen	Destino	Inicio	Fin	Permitidos	Desviados
Registros : 0					

Búsqueda por Estado Activo

Este filtro le permite hacer una búsqueda según el estado de la misma en Activo, Inactivo o todas:

Administración de Desvío de Terminales Agregar

Búsqueda Avanzada Buscar





Terminal Origen: Todos
Fecha:
Activos: Todos

Origen	Destino	Inicio	Fin	Permitidos	Desviados
Nueva Terminal Mediana AGUA DE ORO CORDOBA	Nueva Terminal Chica ESTANCIA SAN JULIO TIERRA DEL FUEGO	05/09/2017 10:19	06/09/2017 18:19	9	6
Terminal para desvío menos 50km ESTANCIA MARIA BEHETY TIERRA DEL FUEGO	Nueva Terminal Mediana AGUA DE ORO CORDOBA	09/09/2017 21:10	12/09/2017 09:05	15	2
TERMINAL GRANDE PUERTO GRAL SAN MARTIN SANTA FE	Nueva Terminal Chica ESTANCIA SAN JULIO TIERRA DEL FUEGO	07/09/2017 15:00	14/09/2017 21:00	10	0
TERMINAL JAM ANGOSTURA CHUBUT	Nueva Terminal Mediana AGUA DE ORO CORDOBA	04/09/2017 16:51	06/09/2017 16:51	20	0
Registros : 4					

Administración de Desvío de Terminales Agregar

Búsqueda Avanzada Buscar

Terminal Origen: Todos
Fecha:
Activos: Sí





Origen	Destino	Inicio	Fin	Permitidos	Desviados	
Terminal para desvío menos 50km ESTANCIA MARIA BEHETY TIERRA DEL FUEGO	Nueva Terminal Mediana AGUA DE ORO CORDOBA	09/09/2017 21:10	12/09/2017 09:05	15	2	 
TERMINAL GRANDE PUERTO GRAL SAN MARTIN SANTA FE	Nueva Terminal Chica ESTANCIA SAN JULIO TIERRA DEL FUEGO	07/09/2017 15:00	14/09/2017 21:00	10	0	 

Registros : 2

Administración de Desvío de Terminales Agregar

Búsqueda Avanzada Buscar

Terminal Origen: Todos
Fecha:
Activos: No

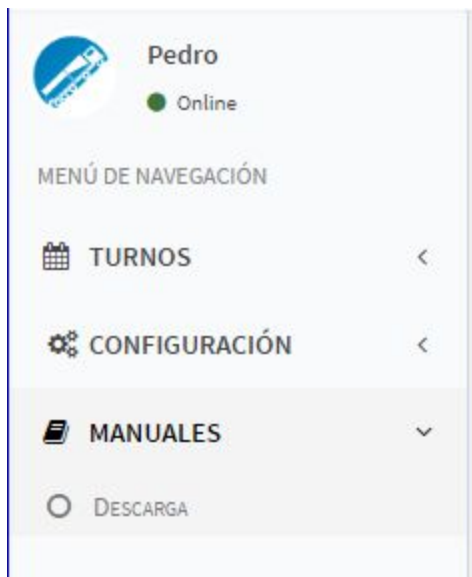
Origen	Destino	Inicio	Fin	Permitidos	Desviados	
Nueva Terminal Mediana AGUA DE ORO CORDOBA	Nueva Terminal Chica ESTANCIA SAN JULIO TIERRA DEL FUEGO	05/09/2017 10:19	06/09/2017 18:19	9	6	 
TERMINAL JAM ANGOSTURA CHUBUT	Nueva Terminal Mediana AGUA DE ORO CORDOBA	04/09/2017 16:51	06/09/2017 16:51	20	0	 

Registros : 2

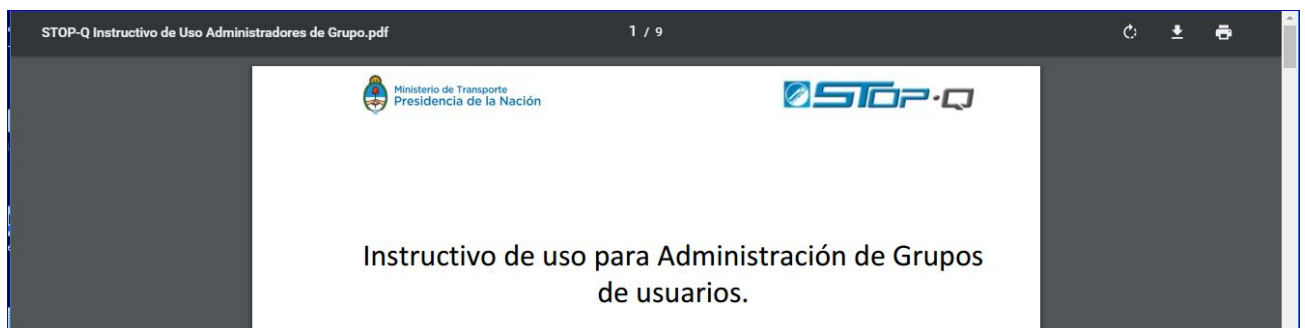
3- Manuales

Se encuentran disponibles los Documentos Instructivos de cómo utilizar la aplicación. El menú de descarga de manuales se ubica en el menú de NAVEGACIÓN a la izquierda de su pantalla.

Este menú le permite ingresar en la sección de MANUALES haciendo click en DESCARGA



Al hacer clic se despliega en el centro de la aplicación los manuales que están disponibles hasta el día de hoy. Para descargar su manual, selecciónelo haciendo click sobre la imagen del manual que desea descargar.



Como se observa en la imagen superior se abre en formato PDF el documento para que ud pueda leerlo en línea o bajarlo a su equipo para posteriores consultas. En la esquina derecha superior cuenta con tres botones



Rotar en sentido horario , Descargar o Imprimir.

Mesa de Ayuda
sistemadeturnos@cent.gov.ar

